

# CERTIFICAT DE REALISATION PTP

ESPACE  
ORGANISME DE FORMATION



PARTENAIRE D'AVENIR  
**TRANSITIONS**  
PRO



## AVANT-PROPOS

Ce document vous présente la mise à disposition du certificat de réalisation.

Ce document vous explique comment saisir et validez les heures de formation du bénéficiaire.

# PARCOURS DU CERTIFICAT DE RÉALISATION

## Étapes à suivre par l'organisme de formation



Certaines Transitions Pro peuvent demander une validation des heures par le bénéficiaire et/ou l'employeur

### ETAPE 1

Vous personnalisez les champs obligatoires dans le menu « votre identité ».  
Si vous demandez la **certification dématérialisée**, vous devrez fournir :  
- **votre KBIS**  
- **votre lettre de consentement**

1

### ETAPE 3

Dans votre espace ATNet en ligne, dans l'onglet « certificat de réalisation » du dossier, **vous saisissez chaque mois les heures réalisées** par le bénéficiaire dans votre centre de formation

3

### TRANSITIONS PRO ETAPE 5

**Génération automatique du certificat de réalisation du mois** en PDF téléchargeable.  
(disponible également pour le bénéficiaire et l'employeur dans leurs espaces ATNet)

5

### ETAPE 4

Vous certifiez le nombre d'heures saisies :  
- par impression, signature et ajout en pdf du certificat  
- par validation à 4 chiffres (si version 100% dématérialisée choisie)

4

### TRANSITIONS PRO ETAPE 2

Si vous avez fait la demande de certification 100% dématérialisée, votre Transitions Pro pointe les deux documents conformes.

2

### TRANSITIONS PRO ETAPE 6

Transmission des heures du certificat de réalisation par la Transitions Pro

6

# 1. COMPLÉTER VOTRE IDENTITÉ (1/3)

Cette étape ne sera a réaliser qu'une seule fois

Avant de pouvoir certifier les heures en ligne, vous devez impérativement compléter votre identité, pour cela :

1. A l'aide de l'identifiant et du mot de passe fournis par votre Transitions Pro accédez à votre espace en ligne.
2. Ouvrez le menu « Votre identité »



Bonjour,

Votre compte en ligne est désormais disponible.

Vos identifiants pour la connexion

Identifiant

Connexion à votre espace

Cliquez ici : <https://>

Mot de passe oublié

Cliquez ici : <https://>

**TRANSITIONS PRO**

Bienvenue dans l'espace réservé aux organismes.

Actions en attente pour les certificats de réalisation des dossiers suivants :

N° dossier	Bénéficiaire	Formation	Séances	Statut	Période
		1ERE ANNEE PHARMACIE	15/05/2020 au 25/09/2021	En attente de saisie par l'organisme	Septembre 2020
		1ERE ANNEE PHARMACIE	16/09/2020 au 25/09/2021	En attente de saisie par l'organisme	Octobre 2020
		1ERE ANNEE PHARMACIE	15/05/2020 au 25/09/2021	En attente de saisie par l'organisme	Octobre 2020
		1ERE ANNEE PHARMACIE	16/09/2020 au 25/09/2021	En attente de saisie par l'organisme	Novembre 2020
		1ERE ANNEE PHARMACIE	15/05/2020 au 25/09/2021	En attente de saisie par l'organisme	Novembre 2020

# 1. COMPLÉTER VOTRE IDENTITÉ (2/3)

Cette étape ne sera a réaliser qu'une seule fois

Pour saisir vos heures en ligne vous devez impérativement ajouter :

1. le **nom du représentant légal**

2. le **logo** de votre organisme

Pensez à cliquer sur « enregistrer »



Si vous souhaitez une **certification 100% dématérialisée** (sans impression ni scan de documents) vous devez également ajouter

3. votre **cachet**

**TRANSITIONS PRO** Partenaire d'avenir

Organisme

Retour au site Déconnexion

**Tableau de bord**  
Utilisateurs  
Mes échanges  
**Votre identité**  
Mes dossiers  
PTP en cours  
Règlements  
Formations  
Documents

**1** Merci de remplir la page ci-dessous avec exactitude. Vos informations sont essentielles pour la constitution des dossiers.

Nom \* :

Numéro de SIRET :  La modification du numéro de SIRET n'est pas autorisée

Adresse e-mail \* :

Adresse :

Code postal :

Ville :

Téléphone portable :

Téléphone fixe :

Fax :

Numéro de déclarant :

Site Web :

**2** En-tête et signature du certificat de réalisation  
Ces informations seront reprises lorsque vous certifierez un certificat de réalisation pour les dossiers.

Nom du représentant légal :  **1**

Votre logo :  Modifier **2**

Votre cachet :  Modifier **3**

Le cachet de votre organisme de formation sera repris dans la signature du certificat de réalisation. Dans le cas où vous ne l'avez pas au format dématérialisé, vous devrez imprimer le document et appliquer votre cachet puis le scanner pour le joindre au dossier.

**Enregistrer**

# 1. COMPLÉTER VOTRE IDENTITÉ (3/3)

Uniquement pour la certification des heures **100% dématérialisée** (à réaliser qu'une fois)

D'après les recommandations strictes de la DGEFP, pour que la certification des heures en ligne soit considérée comme « légale », les organismes doivent fournir l'extrait de Kbis et une lettre de consentement signée autorisant un profil « certificateur » à utiliser le processus 100% dématérialisé.

Pour cela, dans le menu « Votre identité », vous devez :

1. Choisir « je suis certificateur\* ».
2. Les deux **lignes KBIS** et **lettre d'engagement** s'affichent.
3. Cliquer sur « ajouter » pour uploader les documents.
4. Cliquez sur « **enregistrer** » pour valider.



Vous ne pourrez certifier les heures en ligne en 100% dématérialisé uniquement quand votre Transitions Pro aura pas pointé conforme vos deux documents.

En attendant, le process de [certification 1](#) (impression / signature et ré-upload) sera utilisé.

## 2. VOTRE TRANSITIONS PRO CONTRÔLE VOS JUSTIFICATIFS

### Uniquement pour la certification des heures **100% dématérialisée** (à réaliser qu'une fois)

Dès que vos documents sont contrôlés par votre Transitions Pro, la mention « Contrôlé le ... » apparaît à côté de la ligne concernée. Vous pourrez alors utiliser la version 100% dématérialisée.

En attendant, le process de [certification 1](#) (impression / signature et ré-upload) sera utilisé\*.

Tableau de bord

Utilisateurs

Mes échanges

Votre identité

Mes dossiers

PTP en cours

Règlements

Formations

Documents

En-tête et signature du certificat de réalisation

Ces informations seront reprises lorsque vous certifierez un certificat de réalisation pour les dossiers.

Nom du représentant légal :

Monsieur Exemple

Validation de la certification :

Je suis certificateur

Vous devez fournir la lettre de consentement

Kbis :

Ouvrir

→ En attente de contrôle


Lettre de consentement :

Ouvrir

→ Contrôlé le 04/02/2021

Votre logo :


Modifier



Supprimer le logo

Votre cachet :

Modifier



Supprimer le cachet

Le cachet de votre organisme de formation sera repris dans la signature du certificat de réalisation. D le joindre au dossier.

Enregistrer

7

\* Celle-ci sera également proposée par défaut si vous ne souhaitez pas utiliser la certification des heures 100% dématérialisée

Transitions Pro - Tutoriel Organisme de formation - CERTIFICAT DE REALISATION - avril 2021

# 3. SAISIE DES HEURES RÉALISÉES PAR LE BÉNÉFICIAIRE (1/2)

## A réaliser tous les mois

TRANSITIONS PRO

Tableau de bord  
Utilisateurs  
Mes échanges  
Votre identité  
Mes dossiers  
PTP en cours  
Règlements

Organisme

Retour au site Déconnexion


Liste des dossiers

Recherche sur N° dossier / Bénéficiaire

	N° dossier	Bénéficiaire	Formation	Session	Date commission	Statut	Actions en attente
1	19	Bénéficiaire 1	Formation 1	17/12/2019 au 30/11/2021	16/10/2019	Dossier en cours de suivi	Février 2020 (En attente de saisie par l'organisme)
2	19	Bénéficiaire 2	Formation 2	17/12/2019 au 30/11/2021	16/10/2019	Dossier en cours de suivi	Février 2020 (En attente de saisie par l'organisme)
3	19	Bénéficiaire 3	Formation 3	21/10/2019 au 30/04/2021	16/10/2019	Dossier en cours de suivi	Février 2020 (En attente de saisie par l'organisme)

Plusieurs statuts sont visibles depuis votre espace :

- La saisie n'est pas disponible
- La saisie n'est plus disponible car des règlements ont été fait dans la période (sauf dans le cas d'une avance, la saisie est toujours possible)
- En attente de la saisie de l'organisme

1. Vous ouvrez votre espace ATNet et cliquez sur le menu « Mes dossiers ».
2. Vous accédez au dossier concerné, puis cliquez sur l'onglet « Certificats de réalisation ».
3. Vous cliquez sur l'icone  pour ouvrir la fenêtre de saisie des heures.

TRANSITIONS PRO

Mes échanges  
Votre identité  
Mes dossiers  
PTP en cours  
Règlements  
Formations  
Documents

Organisme

N° dossier :  
Bénéficiaire :  
Formation :  
Session : 26/08/2019 au 03/07/2020  
Commission : 17/07/2019

Dossier en cours de suivi

Synthèse Règlements Documents **Certificats de réalisation** Synthèse de formation

	Mois	Statut	Heure de présence en formation	Heure de présence en stage	Heure d'absence
	Août 2019	La saisie n'est plus disponible			
	Septembre 2019	La saisie n'est plus disponible			
	Octobre 2019	La saisie n'est plus disponible			
	Novembre 2019	La saisie n'est plus disponible car des règlements ont été fait dans la période			
✓	Décembre 2019	En attente de saisie par l'organisme			
✓	Janvier 2020	En attente de saisie par l'organisme			
✓	Février 2020	En attente de saisie par l'organisme			
	Septembre 2019	La saisie n'est plus disponible			
	Octobre 2019	La saisie n'est plus disponible			
	Novembre 2019	La saisie n'est plus disponible car des règlements ont été fait dans la période			
✓	Décembre 2019	En attente de saisie par l'organisme			
✓	Janvier 2020	En attente de saisie par l'organisme			
✓	Février 2020	En attente de saisie par l'organisme			
✓	Mars 2020	En attente de saisie par l'organisme			
✓	Avril 2020	En attente de saisie par l'organisme			
✓	Mai 2020	En attente de saisie par l'organisme			
✓	Juin 2020	En attente de saisie par l'organisme			
✓	Juillet 2020	En attente de saisie par l'organisme			



# 3. SAISIR LES HEURES RÉALISÉES PAR LE BÉNÉFICIAIRE (1/2)

## A réaliser tous les mois

1. Dans la fenêtre, saisissez le nombre total\* d'heures effectuées sur le mois par le bénéficiaire :
  - ✓ Heures de présence en centre
  - ✓ Heures de présence en stage
  - ✓ Heures d'absence
2. Cochez les cases :
  - ✓ Je certifie la saisie des heures » (obligatoire)
  - ✓ J'accepte que mon adresse IP soit utilisée (obligatoire pour la version 100% dématérialisée)
3. Cliquez sur « ok » pour valider la saisie

**Certificat de réalisation : Septembre 2020 - MINISTÈRE DE L'ÉDUCATION**

**Répartition des heures pour le mois de Septembre 2020**

[Remise à zéro] [Charger le calendrier] [Télécharger un modèle]

Heures de présence en formation	Heures de présence en stage	Heures d'absence
147,00	0,00	0,00

☒ Je certifie la saisie des heures  
☒ J'accepte que mon adresse IP soit utilisée

**Ok**

**Chargement du calendrier de formation**

Année	2020	
Mois	Octobre	
	Centre	Stage en entreprise
1	7,00 h	
2	7,00 h	
3		
4		
5	7,00 h	
6	7,00 h	
7	7,00 h	
8	7,00 h	
9	7,00 h	
10		
11		
12	7,00 h	
13	7,00 h	
14	7,00 h	
15	7,00 h	
16	7,00 h	
17		
18		
19	7,00 h	
20	7,00 h	
21	7,00 h	
22	7,00 h	
23	7,00 h	
24		
25		
26	7,00 h	
27	7,00 h	
28	7,00 h	
29	7,00 h	
30		
31		
<b>Total</b>	<b>147,00 h</b>	

**Ok**

**Pour les dossiers dématérialisés**, il est possible de charger directement le calendrier prévisionnel que vous aviez saisi dans votre volet :



1. Cliquez sur « Charger le calendrier »
2. Le calendrier prévisionnel s'affiche
3. Cliquez sur « OK »,
4. Les heures de chaque journée seront automatiquement importées dans les cases « heures de présence en formation » (modifiables si besoin)

**ATTENTION :** Vérifiez que vous avez bien déduit les heures d'absences du total d'heures de présence.

## 4. CERTIFICATION DES HEURES PAR L'ORGANISME DE FORMATION

### 4.1 - CERTIFICATION 1 - PAR DÉFAUT (1/2) – CHOIX D'UNE CERTIFICATION NON DÉMATÉRIALISÉE

(Pour une certification 100% dématérialisée se reporter au point 4.2)

Certificat de réalisation : Octobre 2020 - [Nom de l'organisme]

Répartition des heures pour le mois de Octobre 2020.

[Remise à zéro] [Réinitialiser tous les jours] [Charger le calendrier] [Télécharger un modèle]

Heures de présence en formation		Heures de présence en stage		Heure d'absence	Heures de présence en formation		Heures de présence en stage		Heure d'absence
Matin	Après-midi	Matin	Après-midi		Matin	Après-midi	Matin	Après-midi	
jeudi 01					samedi 17				
vendredi 02					dimanche 18				
samedi 03					lundi 19				
dimanche 04					mardi 20				
lundi 05					mercredi 21				
mardi 06					jeudi 22				
mercredi 07					vendredi 23				
jeudi 08		5,00			samedi 24				
vendredi 09					dimanche 25				
samedi 10					lundi 26				
dimanche 11					mardi 27				
lundi 12					mercredi 28				
mardi 13					jeudi 29				
mercredi 14					vendredi 30				
jeudi 15					samedi 31				
vendredi 16									
Total					5,00	0,00	0,00		

☒ Je certifie la saisie des heures  
☒ J'accepte que mon adresse IP soit utilisée

Ok

Fiche de présence

Étape 1 : Veuillez vérifier votre saisie et imprimer le document ci-dessous.

Ouvrir le PDF

pdf-434552544946494341545F5245414C495341544... 1 / 1

**CERTIFICAT DE REALISATION**

Je soussigné(e) (prénom et nom) [Nom] [Prénom]

représentant légal du dispensateur de l'action concourant au développement des compétences (raison sociale du dispensateur de formation ou de l'employeur en cas de formation interne),

Étape 2 : Joindre le certificat de réalisation signé

Joindre le certificat de réalisation signé

Étape 3 : Joindre l'attestation de présence

Joindre l'attestation de présence

Certifier

1. Une fois les heures notées et validées, le certificat de réalisation reprenant les informations fournies est généré automatiquement au format PDF.
2. Vous devez alors imprimer le certificat de réalisation, puis le signer.
3. Enfin, vous le ré-uploadez dans l'Étape 2.



Attention de vérifier que le **nombre d'heures saisi** correspond au nombre d'heures qui apparaissent sur le certificat de réalisation que vous avez imprimé et signé et déposé dans l'étape 2 (même si vous certifiez zéro heure de formation)

## 4. CERTIFICATION DES HEURES PAR L'ORGANISME DE FORMATION

### 4.1 - CERTIFICATION 1 - PAR DÉFAUT (2/2) – CHOIX D'UNE CERTIFICATION NON DÉMATÉRIALISÉE

Vous pouvez changer ou supprimer votre document uploadé.

Vous pouvez également joindre les attestations de présence (feuilles d'émargement) originales si besoin en chargeant les documents dans l'Étape 3 (non obligatoire) .

Enfin, vous devez certifier cette saisie en cliquant sur le bouton « Certifier ».

=> Une notification par mail sera envoyée au bénéficiaire pour l'inviter à valider les heures du certificat de réalisation.

Fiche de présence

Étape 1 : Veuillez vérifier votre saisie et imprimer le document ci-dessous.

Ouvrir le PDF

pdf-434552544946494341545F5245414C495341544... 1 / 1

MINISTÈRE DU TRAVAIL  
Liberté  
Égalité  
Fraternité

VOTRE SOCIÉTÉ  
Votre adresse ici  
Code Postal Ville • Pays  
tél. : +33 (0)1 00 00 00 0  
000 000 000 000 00 - APE 0

**CERTIFICAT DE REALISATION**

Je soussigné(e) (prénom et nom) .....  
représentant légal du dispensateur de l'action concourant au développement des  
compétences (raison sociale du dispensateur de formation ou de l'employeur en cas de formation  
interne), .....  
.....

Étape 2 : Joindre le certificat de réalisation signé

Joindre le certificat de réalisation signé

Étape 3 : Joindre l'attestation de présence

Joindre l'attestation de présence

**Certifier**

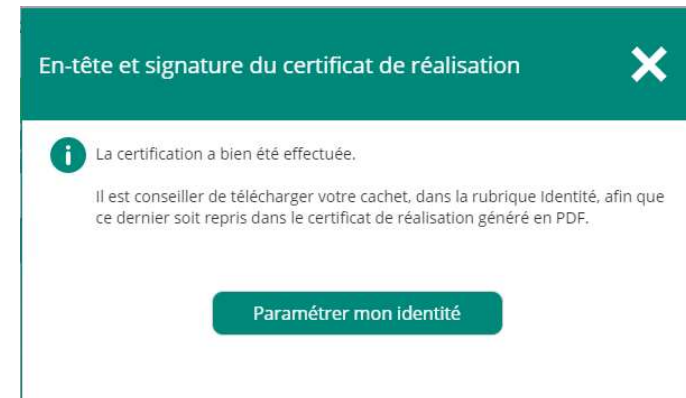
# RAPPEL DE COMPLÉTUDE DE L'IDENTITÉ DE L'OF

Si vous n'avez pas renseigné en amont le nom du représentant légal et votre logo dans le menu « votre identité » ([Etape 1](#)), ce message apparaîtra à cette étape :



Retourner à la [slide de complétude](#) de votre identité.

Si vous avez renseigné le nom du représentant légal et votre logo, mais n'avez pas complété le cachet, ce message apparaîtra\* :



La certification étant valide, le process suit son cours.

\* Allez à [l'étape 1](#) pour savoir comment compléter le cachet Organisme

# 4. CERTIFICATION DES HEURES PAR L'ORGANISME DE FORMATION

## 4.2 - CERTIFICATION 2 – CHOIX D'UNE CERTIFICATION 100% DÉMATÉRIALISÉE

NEW!



Pour cette certification des heures 100% en ligne [vous devez vous être déclaré « certificateur »](#) et avoir fourni un KBIS et une lettre de consentement pointés conforme par votre Transitions Pro. ([Point 1.2 de ce tutoriel](#))

**Certificat de réalisation : Janvier 2020 - 47,00 heures de formation**

Répartition des heures pour le mois de janvier 2020.

[Remise à zéro] [Réinitialiser tous les jours]				[Changer le calendrier] [Télécharger un modèle]			
	Heure de présence en formation	Heure de présence en stage	Heure d'absence		Heure de présence en formation	Heure de présence en stage	Heure d'absence
mercredi 01				vendredi 17			
jeudi 02	5,00			samedi 18			
vendredi 03	7,00			dimanche 19			
samedi 04				lundi 20			
dimanche 05				mardi 21			
lundi 06	7,00			mercredi 22			
mardi 07	7,00			jeudi 23			
mercredi 08	7,00			vendredi 24			
jeudi 09	7,00			samedi 25			
vendredi 10	7,00			dimanche 26			
samedi 11				lundi 27			
dimanche 12				mardi 28			
lundi 13				mercredi 29			
mardi 14				jeudi 30			
mercredi 15				vendredi 31			
jeudi 16							
<b>Total</b>	<b>47,00</b>	<b>0,00</b>	<b>0,00</b>				

☒ Je certifie la saisie des heures  
☒ J'accepte que mon adresse IP soit utilisée

Ok

**Fiche de présence**

Choix de la méthode d'authentification

☒ Envoyer le code de vérification par e-mail

Continuer

Bonjour,

Afin de finaliser la certification de le certificat de réalisation pour votre Transitions Pro Test, voici

**Code de vérification**

Valable jusqu'au 29/01/2021 à 09:56.

**Certificat de réalisation**

Dossier : [image]

Période : **Janvier 2020**

Attention code valable ¼ d'heure

3 2 6 3

**Fiche de présence**

Vérification de la certification

Code de vérification

3 2 6 3

Un message contenant un code de vérification vous a été envoyé à l'adresse e-mail [image]. Saisissez le code pour continuer.

[Renvoyer un nouveau code](#)

1. Vous cochez les cases certification des heures et autorisation IP puis « OK ».
2. Cliquez sur « certifier » (vous pouvez joindre les feuilles de présence/d'émargement).
3. Cliquez sur « envoyer le code de vérification par email » puis « continuer ».
4. Vous recevez un code à quatre chiffres par mail. Vous avez 15 minutes pour le saisir dans la fenêtre.
5. Les heures sont alors certifiées. Une notification par mail sera envoyée au bénéficiaire pour l'inviter à valider les heures du certificat de réalisation.
6. La version définitive complète du certificat de réalisation sera alors disponible dans votre espace au format PDF

**Certification effectuée**

Ok

# VOTRE TRANSITIONS PRO

RESTE A VOTRE DISPOSITION  
POUR REpondre A VOS QUESTIONS